

- 上にのせてください。
- au ICカードの 挿入方向に 注意してください。



AD11-0019005 005XZAA0215 0057YAA0145



QU by KDDI

CDMA KY009 FC.

FCC ID: V65K009

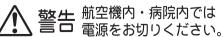
Li-ion00

発売元:KDDI(株)・ 沖縄セルラー電話(株)

microSDカードの

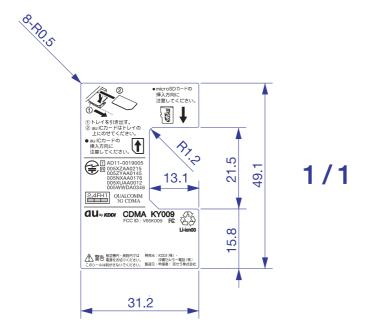
注意してください。

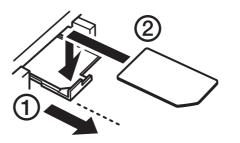
插入方向に



このシールは剥がさないでください。

製造元・申請者: 京セラ株式会社





①トレイを引き出す。

② au ICカードはトレイの 上にのせてください。

● au ICカードの 挿入方向に 注意してください。



□ AD11-0019005 同 005XZAA0215 005ZYAA0145

005NXAA0176 005XUAA0012 005WWDA0346

2.4FH1 **QUALCOMM** 3G CDMA

microSDカードの 挿入方向に 注意してください。





4/1

au by **KDD**I

CDMA KY009

F© FCC ID: V65K009



Li-ion00

沖縄セルラー電話(株)

このシールは剥がさないでください。 製造元・申請者: 京セラ株式会社

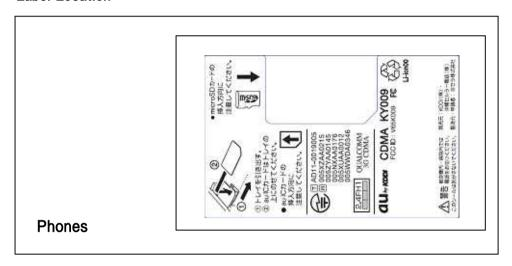
製造年月/商品コード/製造番号---表記無し

改版履歴	03	2011.03.03	FCC ID 記載	********に換えてFCC ID「V65K009」を記載
	02	2011.02.18	イラスト修正	aulCカード挿入イラストを修正
	01	2011.01.26	JATE認証番号追加	JATE認証番号AD11-0019005 を追加
	版数	日付	記事	変更内容

⊠ K40CERa	品名 LABEL SER.NO.								版下番号						
	使用機種	F14 (K009	9)	HAN	D S	SET					75	8	13	
京セラ株式会社	図面番号	5 5MV	S-								尺度	4	/	1	
注意	デザイン		技術				資材				返却先	事業所	##:	F	
▶版下は、折ったり、丸めたり、汚	2011年	1月 13日		年	月	日		年	月	日		T		横浜	
したりしないこと。 製版前に、文字のズレや脱字など	担当	承認	担当		承認		担当		承認			部門 移動体2-5技術部			
がないか、確認すること。 ▶ 用済後はただちに返却すること。												担当者	山本	康司	

K009 Rating Label Layout

Label Location



<Note on FCC ID>

The handset's FCC ID is printed on the outside of the box. As the box contains the handset without battery/battery cover installed, the FCC ID Printed on the rating label affixed to the opening on the back of the handset will be easily visible.