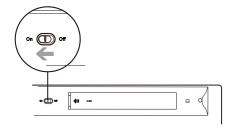
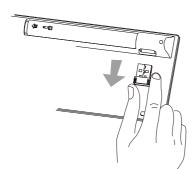
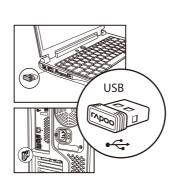
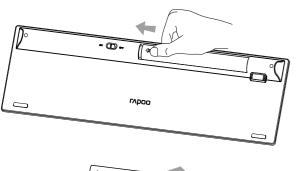
# E2710 Wireless Multi-media Touchpad Keyboard Quick Start Guide (V1.1)








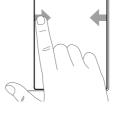














Applications switch: Swipe from the left edge using a single finger Open Charm menu: Swipe from the right edge using a single finger Open applications: Swipe from the top edge using a single finger

Applikationen umschalten: Mit einem Finger von der linken Kante Charm-Menü öffnen: Mit einem Finger von der rechten Kante

inwärts wischen Applikationen öffnen: Mit einem Finger von der oberen Kante

einwärts wischen Changer d'application : glisser depuis le coin gauche avec un doigt Ouvrir le menu Charme : glisser depuis le coin droit avec un doigt

Ouvrir les applications : glisser depuis le haut avec un doigt Cambio di applicazione: trascinare un solo dito allontanandosi dal margine sinistro Apri il menu Charm: trascinare un solo dito allontanandosi dal

margine destro Apri applicazioni: trascinare un solo dito allontanandosi dal

margine superiore


Cambio de aplicación: deslizar rápidamente desde el borde izquierdo con un solo dedo Abrir el menú de accesos: deslizar rápidamente desde el borde

derecho con un solo dedo Abrir aplicaciones: deslizar rápidamente desde el borde superior

con un solo dedo Toepassingen schakelen: vanaf linkerrand vegen met één vinger

Menu Emoticon openen: vanaf rechterrand vegen met één vinger Toepassingen openen: vanaf boyenrand vegen met één vinger

Перемикання між програмами: Провести пальцем від лівого краю Відкрити меню "Charm": Провести пальцем від правого краю Відкрити програми: Провести пальцем від верхнього краю



Swipe cursor: Move using a single finger Left click: Click using a single finger Drag: Double click and drag a finger on the touchpad

Cursor bewegen: Mit einem Finger bewegen Linksklick: Mit einem Finger antippen Ziehen: Doppelt antippen, angetippt halten und


Faire glisser le curseur : déplacer avec un seul doigt Cliquer avec le bouton gauche : cliquer avec un seul doigt Glisser : double-cliquer et appuyer pour déplacer

Trascina il cursore: spostarsi con un solo dito Click con il tasto sinistro: fare clic con un solo dito rascina: fare doppio clic e premere per spostare Deslizar rápidamente el cursor: mover con un solo dedo Clic con el botón primario: hacer clic con un solo dedo Arrastrar: hacer doble clic y presionar para move

Cursor vegen: verplaatsen met één vinger Links klikken: klikken met één vinger Slepen: dubbelklikken en indrukken om te verplaatsen

Рух курсору: Пересувайте один палець

Ліва кнопка: Натисніть одним пальцем
Перетягнути: Двічі натисніть та протягніть пальцем по



Right click: Click using two fingers Rechtsklick: Mit zwei Fingern antippen

Cliquer avec le bouton droit : cliquer avec deux doigts Click con il tasto destro: fare clic con due dita

Clic con el botón secundario: hacer clic con dos dedos

Rechts klikken: klikken met twee vingers

Права кнопка: Натисніть двома пальцами



LVDOO

Vertical scrolling: Swipe up and down using two fingers Horizontal scrolling: Swipe left and right using two fingers Vertikaler Bildlauf: Mit zwei Fingern nach oben oder unten wischen

Horizontaler Bildlauf: Mit zwei Fingern nach links oder rechts wischen Défilement vertical : glisser vers le haut et vers le has avec deux doigts

Défilement horizontal : glisser vers la gauche et vers la droite avec deux doigts

Scorrimento verticale: trascinare due dita verso l'alto e verso il basso Scorrimento orizzontale: trascinare due dita verso sinistra e verso destra

Desplazamiento vertical: deslizar rápidamente hacia arriba y hacia abajo con dos dedos

Desplazamiento horizontal: deslizar rápidamente hacia la izquierda y hacia la derecha con dos dedos

Verticaal schuiven: omhoog en omlaag vegen met twee vingers Horizontaal schuiven: naar links en rechts vegen met twee vingers

Вертикальна прокрутка: Провести вгору або вниз двома пальцами

Горизонтальна прокрутка: Провести вліво або вправо двома

Zoom in/Zoom out: Two fingers separate/get together Vergrößern/Verkleinern: Zwei Finger auseinanderziehen/zusam-Zoom avant/Zoom arrière : rapprocher/séparer deux doigts

Збільшити/Зменшити: Розвести/звести два пальця

Ingrandimento/Riduzione: Separare/avvicinare due dita Acercar y aleiar: separar o acercar dos dedos Inzoomen/uitzoomen: spreid twee vingers uiteen/breng ze samen

### Safety instructions

Do not open or repair this product. Do not use the product in a damp environment. Clean the product with a dry cloth.

### Warranty

The device is provided with two-year limited hardware warranty from the purchase day. Please see www.rapoo.com for more

**Copyright**It is forbidden to reproduce any part of this quick start guide withhout the permission of Rapoo Technology Co., Ltd.

**Troubleshooting**See www.rapoo.com for latest FAQs,drivers and quick start guide. For extensive service,register at www.rapoo.com.

If your problem is not solved, please contact the helpdesk at

### Istruzioni sulla sicurezza

Non aprire o tentare di riparare il dispositivo. Non utilizzare il dispositivo in ambienti umidi. Pulire il dispositivo con un

### Garanzia

dal ditzia il dispositivo viene fornito con due anni di garanzia hardware limitata a parite dalla data di acquisto. Per ulteriori informazioni consultare www.rapoo.com.

**Copyright** É vietato riprodurre qualsiasi parte della presente guida rapida senza l'autorizzazione di Rapoo Technology Co., Ltd.

# Risoluzione dei problemi

Consultare www.rapoo.com per le FAQ, driver e guide rapide più aggiornate. Per maggiore as www.rapoo.com.

Se il problema non viene risolto, contattare l'helpdesk su

### Інструкції безпеки

път рукци освиеки Не відкривайте і не ремонтуйте цей пристрій. Не користуйтеся пристроєм у вологому оточенні. Очищуйте пристрій сухою

Гарантія
Строк дії обмеженої гарантії для апаратного забезпеч
два роки з дати придбання. Більше інформації ви знаі
на www.rapoo.com.

### Копірайт

копірамт Заборонено відтворювати будь-яку частину стислого керівництва без дозволу Rapoo Technology Co., Ltd.

### Усунення несправностей

Усунення пестіравілюства:
Найновіші розповсюджені питання, драйвери і стис посібник знаходяться тут: Щоб отримати розширен обслуговування, зареєструйтеся на www.rapoo.com.

Якщо проблему не розв'язано, будь ласка, зверніться до

### Sikkerhetsinstrukser

Ikke åpne eller reparer dette apparatet. Ikke bru fuktig miljø. Rengjør apparatet med en tørr klut ette apparatet. Ikke bruk apparatet i et

Apparatet leveres med en to-års begrenset maskinvaregaranti fra kjøpsdato. Se www.rapoo.com for nærmere informasjon.

### Opphaysrett

Det er forbudt å gjenskape noen del av denne hurtigstartguiden utentillatelse fra Rapoo Technology Co., Ltd.

Feilsøking Se www.rapoo.com for for siste svar på spørsmål, drivere og hurtigsta-rtguider.Registrer deg på www.rapoo.com for utvidet service

Hvis du ikke finner en løsning på problemet, kan du ta kontakt

### Instrucțiuni de siguranță

Instrucțium de Siguranța Nu deschideți și nu reparați dispozitivul. Nu utilizați dispozitivul într-un mediu umed. Curățați dispozitivul cu o cârpă uscată.

Garanție Dispozitivul beneficiază de o garanție limitată pentru hardware timp de doi ani de la data achiziționării. Consultați www.rapoo.com pentru informații suplimentare.

**Drept de autor** Se interzice reproducerea oricărei părți din acest ghid de pornire rapidăfără permisiunea Rapoo Technology Co., Ltd.

### Depanarea

Consultați www.rapoo.com pentru cele mai recente întrebări frecvente,drivere și ghid de pornire rapidă. Pentru service extins, înregistrațivă la adresa www.rapoo.com.

Dacă problema nu se soluționează, contactați biroul de asistență

➤ Sicherheitshinweise

Versuchen Sie niemals, das Gerät zu öffnen oder selbst zu reparieren.

Nutzen Sie das Gerät nicht in feuchter Umgebung. Reinigen Sie das Gerät mit einem weichen, trockenen Tuch. Instructions de sécurité

Wir gewähren eine zweijährige, eingeschränkte Hardware-Garantie ab Kaufdatum. Weitere Informationen finden Sie hier: www.rapoo.com.

**Copyright**Jegliche Reproduktion dieser Schne**ll**startanleitung (gänzlich oder teilweise) ohne Zustimmung der Rapoo Technology Co., Ltd. ist untersagt.

Copyright

Instrucciones de seguridad

Solucionar problemas

Direitos de autor

**Problemlösung**Antworten auf häufig gestellte Fragen, Treiber und Kurzanleitungen finden Sie unter www.rapoo.com. Wenn Sie einen besonders umfassenden Kundendienst genießen möchten, registrieren Sie Ihr Gerät: www.rapoo.com.

Falls sich das Problem nicht lösen lassen sollte, wenden Sie sich

Instrucciones de seguridad

No abra ni repare este dispositivo. No utilice el dispositivo en un entorno húmedo. Limpie el dispositivo con un paño seco.

Gal affica El dispositivo se proporciona con una garantía de hardware limitada de dos años a partir de la fecha de compra. Consulte la dirección www.rapoo.com para obtener más información.

Esta terminantemente prohibido reproducir cualquier parte de esta guía de inicio rápido sin el consentimiento de Rapoo Technology Co., Ltd.

Consulte la página web www.rapoo.com para obtener la información más reciente en lo que a preguntas más frecuentes, controladores y guía de inicio rápido se refiere. Para obtener un servicio amplio, registrese en at www.rapoo.com.

Si el problema no se resuelve, consulte el servicio de ayuda en www.rapoo.com.st.

Instruções de segurança Não abra nem efectue reparações a este dispositivo. Não utilize o dispositivo em ambientes húmidos. Utilize um pano seco para limpar

Este dispositivo é fornecido com uma garantia de hardware limitada de dois anos com início no dia da compra. Consulte www.rapoo.com para mais informações.

priertos de autor É proibido reproduzir qualquer parte deste guia de consulta rápida sema permissão da Rapoo Technology Co., Ltd.

Resolução de problemas Visite www.rapoo.com para consultar as perguntas frequentes, os mai-s recentes controladores e o guia de consulta rápida. Para obter assis-tênc ia mais extensa, registe-se em www.rapoo.com.

Se o seu problema persistir, contacte o centro de apoio em

Οδηγίες ασφαλείας
 Μην ανοίγετε ή επισκευάζετε αυτή τη συσκευή. Μη χρησιμοποιείτε τη συσκευή σε υγρό περιβάλλον. Καθαρίζετε τη συσκευή με ένα

Εγγύηση Η συσκευή παρέχεται με διετή περιορισμένη εγγύηση για το υλικό από την ημερομήνια αγοράς. Για περισσότερες πλήροφορίες επισκεφτείτε τη διεύθυνση www.rapoo.com.

Απαγορεύεται η αναπαραγωγή οποιουδήποτε μέρους αυτού του οδηγούγρήγορης χρήσης χωρίς την άδεια της Rapoo Technology Co., Ltd.

Επίλυση προβλημάτων Ανατρέξτε στο www.rapoo.com για τις πιο πρόσφατες συχνές ερωτήσεις[ΑΟ], τα προγράμματα οδήγησης και τον οδηγό γρήγορης έναρξης.Για υπηρεσίες επισκευής, δηλώστε το προϊόν στο

Αν το πρόβλημά σας δεν επιλύθηκε, επικοινωνήστε με την υπηρεσία εξυπηρέτησης στο www.rapoo.com.

## ▶ Veiligheidsinstructies

Dit toestel mag u niet openen of repareren. Gebruik het toestel niet in een vochtige omgeving. Reinig het product met een droge doek.

Ne pas ouvrir ou réparer ce produit vous-même. Ne pas utiliser en environnement humide. Nettoyer le produit avec un chiffon sec.

L'appareil est fourni avec deux ans de garantie matérielle limitée à compter du jour d'achat. Merci de consulter www.rapoo.com pour plus d'informations.

l est interdit de reproduire une quelconque partie de ce guide de démarrage rapide sans la permission de Rapoo Technology Co., Ltd.

Consulter www.rapoo.com pour les toutes dernières questions, les pilotes et le guide de démarrage rapide. Pour des services étendus, s'inscrire sur www.rapoo.com.

Si votre problème n'est pas résolu, merci de contacter le helpdesk

**Garantie**Het toestel wordt met een tweejarige beperkte hardware-garantie vanaf de aankoopdatum geleverd. Raadpleeg www.rapoo.com voor meer informatie.

Het is verboden om, zonder de toestemming van Rapoo Technology Co., Ltd. enig deel van deze snelstart-handleiding te reproduceren.

**Problemen oplossen**Raadpleeg www.rapoo.com voor de actuele FAQs, stuurprogramma's en snelstart-handleiding. Registreer voor uitgebreide service op

Als uw probleem niet wordt opgelost, dient u contact op te nemen met de helpdesk op www.rapoo.com.

# ▶ Инструкции по технике безопасности

Не открывайте и не ремонтируйте устройство самостоятельно. Запрещается использовать устройство во влажных местах. Выполняйте очистку устройства сухой тканью.

Тафантия Данное устройство предоставляется с ограниченной гарантией на аппаратное обеспечение сроком два года со дня покупки. Более подробную информацию можно найти по адресу www.rapoo.com.

### Авторское право

Запрещается воспроизведение любой части настоящего краткогоЗапрещается воспроизведение любой части настоящего краткого

### Устранение неполадок

Отвты на актуальные вопросы, драйверы и краткое руководствопользователя можно получить на веб-сайте www.rapoo.com. Дляэффективного обслуживания зарегистрируйтесь на веб-сайтеwww.rapoo.com.

Если проблема не устранена, воспользуйтесь компьютерной службой помощи по адресу www.rapoo.com.

# Bezpečnostní pokyny

Zařízení nedemontujte ani neopravujte. Nepoužívejte zařízení ve yhkém prostředí. Zařízení čistěte suchým hadříkem.

### Autorská práva Bez předchozího svolení společnosti Rapoo Technology Co., Ltd jezakázáno reprodukovat jakoukoli část tohoto stručného návod

# Odstraňování problémů

Nejaktuálnější odpovědí na časté dotazy, ovladače a stručná příručkaviz www.rapoo.com. Pro rozšíření služby se zaregistrujte na www.rapoo.com.

Pokud se tím problém nevyřeší, kontaktujte technickou podporu

Πνευματικά δικαιώματα

■ Biztonsági óvintézkedések Ne nyissa fel, és ne próbálja egyedül megjavítani a készüléket. Ne használja az eszközt párás környezetben. Az eszközt száraz kendővel

Az eszközre két éves korlátozott hardvergarancia érvényes, amely a vásárlás napjától lép életbe. További információkért keresse fel a következő címet: www.rapoo.com.

**Szerzői jog** Tilos e gyors üzembe helyezési útmutató bármely részét sokszorosítani a Rapoo Technology Co., Ltd. engedélye nélkül.

### Hibakeresés

A legújabb GYIK, illesztőprogramok és gyors üzembe helyezési útmutatómegtalálható a www.rapoo.com oldalon. Bővebb szolgáltatásokért regisztráljon a www.rapoo.com oldalon.

Ha ez nem oldja meg a problémát, vegye fel a kapcsolatot a helpdeskkel a www.rapoo.com oldalon.

### Инструкции за безопасност

Не отваряйте и не ремонтирайте това устройство. Не използвайте устройството в среда с висока влажност. Устройството да се почиства със сухо парче плат.

Устройството се предоставя с двугодишна ограничена гаранция,считано от датата на покупка. Вижте www.rapoo.com за повече информация.

Забранява се възпроизвеждането на която и да е част от това ръководство за бърз старт без позволението на Rapoo Techn-ology Co., Ltd.

### Отстраняване на неизправности

Вижте www.rapoo.com за последните въпроси и отговори, драйвери и ръководство за бърз старт. За допълнителни услуги трябва да се регистрирате на адрес www.rapoo.com.

Ако проблемът не бъде решен, свържете се с обслужване на клиенти на адрес www.rapoo.com.

■ **Tärkeitä turvallisuusohjeita** Älä avaa tämän laitteen koteloa tai yritä korjata laitetta itse. Älä avaa tämän laitteen koteloa tai yi Älä käytä laitetta kosteassa ympärist kuivalla liinalla.

**Takuu** Tällä laitteella on kahden vuoden rajoitettu laitteistotakuu ostopäivämäärästä alkaen. Katso lisätietoja osoitteesta www.rapoo.com.

Tekijänoikeudet

On kiellettyä monistaa mitään tämän pikaoppaan osaa ilman Rapoo Technology Co., Ltd:n kirjallista lupaa.

at usein kysytyt kysymykset, tiedot ohiaimista ja katso uusimmat usein kysytyt kysymykset, tiedot onjaimista ja pikaopas osoitteesta www.rapoo.com. Rekisteröi laajennettua palvelua varten osoitteessa www.rapoo.com.

Jos ongelma ei ratkea, ota yhteys asiakastukeen osoitteessa

Güvenlik talimatları

Bu ürünü açmayın veya onarmayın. Ürünü nemli ortamlarda kullanmayın. Ürünü kuru bir bez ile temizleyin.

Garanti

İşbu aygıt satın alındığı günden itibaren iki yıl ile sınırlandırılmış donanım garantisine sahiptir. Lütfen daha fazla bilgi için, www.rapoo.com adresine başvurun.

Telif Hakkı

Rapoo Technology Co., Ltd'in izni olmadan bu hızlı başlangıç kılavuzunun herhangi bir bölümünü çoğaltmak yasaktır.

Sorun Giderme

Sorun Giderme En yeni SSS, sürücüler, hızlı başlatma kılavuzu ile ilgili bilgi için: www.rapoo.com.Kapsamlı hizmet için, www.rapoo.com adresinden kaydolun.

Sorununuz çözülmüyorsa, lütfen www.rapoo.com adresi üzerinden yardım masası ile temasa geçin.

Sigurnosne upute

Nemojte otvarati ili popravljati proizvod. Proizvod nemojte koristiti u vlažnoj okolini. Proizvod čistite suhom krpom.

lamstvo

Uređaj je obuhvaćen dvogodišnjim ograničenim jamstvom za hardver, koje počinje datumom kupnje. Više informacija potražite na www.rapoo.com.

**Autorska prava** Zabranjena je reprodukcija bilo kojeg dijela ovog vodiča za brzi početak rada bez dopuštenja tvrtke Rapoo Technology Co., Ltd.

Otklanianie poteškoća

Najnovije odgovore na često postavljana pitanja, upravljačke programe i vodič za brzi početak rada potražite na stranici www.rapoo.com. Za sveobuhvatnu uslugu registrirajte se na

Ako problem i dalje postoji, obratite se službi za podršku na

Drošības instrukcija Neatveriet vai neremontējiet šo produktu. Nelietojiet šo produktu liela mitruma apstākļos. Tiriet produktu ar sausu drāniņu.

**Garantija** Šai ierīcei ir ierobežota divu dagu garantija no iegādes dienas. Sīkāku informāciju skatiet šeit: www.rapoo.com.

Autortiesības

Autor Liesijāds Aizliegts reproducēt jebkuru daļu no šīs ātrās palaišanas rokasgrāmatas bez Rapoo Technology Co., Ltd. atļaujas.

Traucējumnovēršana

Skatīt www.rapoo.com jaunākās atbildes uz jautājumiem, dziņus unātrās palaišanas palīgu. Plašākiem pakalpojumiem reģistrējietie šeit; www.rapoo.com

la traucējums netek novērsts. lūdzu, sazinieties ar palīdzības

ارشادات السلامة ر المسابق الم

نظف الجهاز بقطعة قماش جافة

يتم توفير الجهاز بضمان محدود على الأجهزة لمدة عامين من يوم الشراء. يرجى الاطلاع على لمزيد من المعلومات www.rapoo.com/warranty

يُحظر نسخ أي جزء من دليل البدء السريع هذا دون الحصول Rapoo Technology Co., Ltd. على إذن من شركة

استكشاف المشكلات واصلاحها

للحصول على أحدث www.rapoo.com تفضل بزيارة الأسئلة والأجوبة الشائعة وعلى أحدث برامج التشغيل ودليل بدء التشغيل السريع. وللحصول على دعم فني شامل يرجى التسجيل .www.rapoo.com في موقع

إذا لم يتم حل المشكلة، فيرجى الاتصال بمكتب المساعدة على www.rapoo.com. Sikkerhedsinstruktioner

u må ikke åbne eller forsøge at reparere denne enhed. Brug ikke enne enhed i fugtige omgivelser Rengør enheden med en blød klud.

 Variativa

 Denne enhed er forsynet med to års garanti fra købsdatoen. Se venligst www.rapoo.com for mere information.

Copyright

Det er forbudt at reproducere enhver del af den Kom hurtig i gang guide uden tilladelse fra Rapoo Technology Co., Ltd.

**Fejlfinding**Se www.rapoo.com for de sidste FAQs, drivere og kom hurtig i gang guide. For omfattende service, registrer på www.rapoo.com.

Hvis dit problem ikke er blevet løst, kontakt venligst kundesupport

Ohutusjuhised

Ärge avage ega remontige seda toodet. Ärge kasutage seda toodet niiskes keskkonnas. Puhastage toode kuiva lapiga.

Garantii

Seadmel on kahe-aastane piiratud garantii, mis hõlmab riistvara ja hakkab kehtima ostukuupäevast. Täiendavat teavet vt aadressil www.rapoo.com.

**Autoriõigus**Selle lühijuhendi mis tahes osa kopeerimine ilma ettevõtte Rapoo Technology Co., Ltd. loata on keelatud.

**Törkeotsing** KKK, draiverid ja lühijuhendi leiate aadressil www.rapoo.com Täisteeninduse saamiseks registreeruge aadressil www.rapoo.com.

Kui probleem püsib, siis võtke ühendust helpdeskiga aadressil

Varnostna navodila

varnostna navodna Izdelka ne odpirajte ali popravljajte. Izdelka ne uporabljajte v vlažnem okolju. Izdelek očistite s suho krpo.

**Garancija** Za napravo dve leti od datuma nakupa velja omejena garancija na strojno opremo. Več informacij poiščite na www.rapoo.com.

Reproduciranje katerega koli dela tega hitrega vodiča brez dovoljenja podjetja Rapoo Technology Co., Ltd. je prepovedano.

Odpravljanje težav

Najnovejša pogosta vprašanja, gonilnike in vodič za hiter začetek najdete na www.rapoo.com. Za razširjene storitve se registrirajte na

Če težave ne rešite, stopite v stik s podporo na www.rapoo.com.

▶ Bezbednosna uputstva

Ne otvarajte i ne popravljajte proizvod. Ne koristite proizvod u vlažnom okruženju. Čistite proizvod suvom krpom.

**Garancija** Uz uređaj važi dvogodišnja garancija na hardver od dana kupovine. Za više informacija pogledajte www.rapoo.com.

Kopiranje

Ropiranje Zabranjeno je reprodukovati bilo koji deo ovog priručnika za brzo startovanje bez odobrenja Rapoo Technology Co., Ltd.

Rešavanje problema

Pogledajte www.rapoo.com za najnovija često postavljana pitanja, drajvere i priručnik za brzo startovanje. Za opširnije informacije, registrujte se na www.rapoo.com.

Ukoliko vaš problem nije rešen, kontaktirajte osoblje za pomoć na

בעיות פתרון
להורדת מנהלי עדכונים, לשאלות www.rapoo.com בקר בכתובת
ותשובות ולמדריך מהיר. לקבלת שירות מקיף, הירשם בכתובת
www.rapoo.com.

יוצרים זכויות וכו וונ ק מחדש כל חלק ממדריר מהיר זה מבלי לקבל רשות מ

Rapoo Technology Co., Ltd. 

**אחריות** על שנתיים למשך מוגבלת אחריות עם מסופק המכשיר www.rapoo.com בכתובת

Instrukcje bezpieczeństwa

Nie należy otwierać lub naprawiać tego urządzenia. Nie należy używać tego urządzenia w wilgotnym środowisku. Urządzenie należy czyścić sycha szynatka.

GWATANCJA

To urządzenie jest dostarczane z dwuletnią, ograniczoną gwarancją, obowiązującą od daty zakupienia. Dalsze informacje można sprawdzić pod adresem www.rapoo.com.

Prawa autorskie

Zabrania się powielania jakichkolwiek części tej skróconej instrukcji obsługi, bez zgody Rapoo Technology Co., Ltd.

Rozwiązywanie problemów

Sprawdź www.rapoo.com w celu uzyskania najnowszego FAQ, sterowników i instrukcji szybkiego uruchamiania. W celu uzyskania rozszerzonej usługi należy się zarejestrować pod adresem

Jeśli problem nie został rozwiązany, skontaktuj się z pomocą techniczną,

Saugos instrukcijos

Neatidarykite šio gaminio ir jo neremontuokite. Nenaudokite gaminio drėgnoje aplinkoje. Valykite gaminį sausa šluoste.

Garantija

Sio Printiga Sio Printiga Skaičiuojant nuo įsigijimo dienos. Daugiau informacijos žr www.rapo.com.

Bet kuria ŝio greitosios įdiegties vadovo dalį be "Rapoo Technology Co., Ltd." leidimo atkurti draudžiama.

Irikcių saimimas Informacijos apie naujausius DUK, tvarkykles ir greitosios paleisties vadovą rasite tinklavietėje www.rapoo.com. Norėdami naudotis visomis paslaugomis, užsiregistruokite tinklavietėje www.rapoo.com.

Jeigu problemos išspręsti nepavyktų, susisiekite pagalbos linija, adresu

Säkerhetsanvisningar Ta inte isär eller reparera denna produkt. Använd inte produkten i våta miljöer. Rengör produkten med en torr trasa.

Garranti

Enheten har en tvåårig begränsad hårdvarugaranti från inköpsdatumet. Se www.rapoo.com för ytterligare information.

Det är förbjudet att repoducera någon del av denna snabbstartguide utan tillåtelse av Rapoo Technology Co., Ltd.

**Felsökning**Se www.rapoo.com för de senaste vanligen återkommande frågorna, drivrutiner och snabbstartguide. För utökad service, registrera på

Om problemet inte löses, kontakta helpdesk på www.rapoo.com.

▶ Udhëzime sigurie

Mos e hapni dhe mos e riparoni këtë produkt. Mos e përdorni produktin në një ambjent të lagur. Pastrojeni produktin me një pëlhurë të thatë.

Rajisja është e pajisur me nje garancion te kufizuar dy-vjeçar te harduerit nga dita e blerjes. Ju lutem shikoni www.rapoo.com për më shumë informarion

E Dreita e Autorit

E **viejka e Autorit** Është e ndaluar për të riprodhuar çfarëdo pjese të kësaj Quick Start Guide pa lejen e Rapoo Teknology Co, Ltd

**7GIIDHIA F PROBI FMEVE** 

BSH, draiverët më të fundit dhe udhëzimet Shikoni www.rapoo.com per PBSH, drajveret me te fundit dhe udhe: e shpejta të përdorimit. Për shërbim më të zgjeruar, regjistrohuni në www.rapoo.com.

Nëse problemi juaj nuk është zgjidhur, ju lutem kontaktoni Helpdesk-un

 $\epsilon$ Declaration of Conformity Charles Charles Town tment Date of Issue: April 29, 2015







For France only
Par la présente, the retailer - SANGHA déclare que l'appareil [RAPOO E2710 Clavier multimédia sans fil avec Touchpad] est conforme aux exigences essentielles et aux autres dispositions pertinentes de la directive 1999/5/CE.
Pour vous procurer une copie de la déclaration de conformité il faut adresser un courrier à l'adresse suivant en précisant le ou les produits dont vous désirez obtenir les déclarations de conformité :
SANGHA France
219 Avenue de Provence
13730 Saint Victoret the retailer - SANGHA déclare que l'appareil [RAPOO E2710 Clavier multimédia sans fil avec Touchpad] est conforme aux exigences

Canada Statement

This device complies with Industry Canada licence-exempt RSS standard(s). Operation is subject to the following two conditions: (1) this device may not cause interference, and (2) this device must accept any interference, including interference that may cause undesired operation of the device.

Le présent appareil est conforme aux CNR d'Industrie Canada applicables aux appareils radio exempts de licence. L'exploitation est autorisée aux deux conditions suivantes : (1) l'appareil ne doit pas produire de brouillage, et (2) l'utilisateur de l'appareil doitaccepter tout brouillage radioélectrique subi, même si le brouillage est susceptible d'encompromettre le fonctionnement.

Any Changes or modifications not expressly approved by the party responsible for compliance could void the user's authority

This device complies with part 15 of the FCC Rules. Operation is subject to the following two conditions: (1) This device may not cause harmful interference, and (2) this device must accept any interference received, including interference that may cause undesired operation.

FCC Radiation Exposure Statement:

This equipment complies with FCC radiation exposure limits set forth for an uncontrolled environment. This transmitter must not be co-located or operating in conjunction with any other antenna or transmitter.