EN | BLUETOOTH SPEAKER

BASIC INFORMATION 1 - Wireless charge 2- Micro USB input 3- ON/OFF button 4- AUX input INCLUDES: USB/micro USB to charge the battery, and jack cable 3.5mm TECHNICAL CHARACTERISTICS: - Functions: bluetooth, wireless charging and AUX mode - Material: ABS - Size: 107 x 57 x 54 mm - Signal range: 10 m - Output power: 3W - Frequency range: 2402MHz-2480MHz - Impedance: 4 0 - Battery: Polymer 300mAh - Play time: 2h - Battery charging time: 1h30 INSTRUCTIONS FOR USE: - To turn the speaker on, slide the ON/OFF button (located on the back of the product) - Search for the corresponding pairing name on your mobile phone and click to pair - To connect your device directly to the sneaker, insert an ALIX cable into your device and into the AUX input [4]; - To charge the speaker, connect the USB/micro USB cable to the Micro USB port (2) and to a power source; - Control the speaker volume using your device. WARNING! - Keep the device away from sources of heat and moisture. - The battery duration may vary depending on the speaker usage. - To protect your hearing, do not use high volume for long periods

Safety Warning: In order to prevent conditions that can lead to overheating, please make sure that the wireless charging pad surface is free of all metal objects at all times, such as coins or paper clips. In addition, before charging, please remove anything metallic attached to the back of the phone, such as battery cases, ring holders, or plates used for mouting to magnetic phone holders.

- It is recommended that you fully charge the device before its first

Clean the device with a slightly damp cloth, with no abrasive

FR I ENCEINTE BLUETOOTH

LISE

products that could damage it.

INFORMATIONS BASIQUES: - Chargeur Wireless 2- Port Micro USB 3- Bouton ON/OFF

4- Entrée AUX INCLU: USB/micro USB pour charger la batterie et câble jack CARACTERISTIQUES TECHNIQUES: - Fonctions: bluetooth, chargement wireless et mode AUX - Matièrel · ABS - Dimensions: 107 x 57 x 54 mm Faixa de sinal: 10 m
Puissance de sortie: 3W Intervalles de fréquence: 2402MHz-2480MHz - Impédance: 4 Ω - Batterie: Polymère 300mAh - Autonomie: 2 - Temps de charge de la batterie: 1h30 MODE D'EMPLOI: - Pour allumer l'enceinte, poussez le bouton ON/OFF (situé à l'arrière du produit); - Recherchez le nom de couplage correspondant sur votre téléphone et appuyez dessus pour coupler; - Pour connecter votre dispositif directement à l'enceinte, branchez un câble AUX à votre dispositif et à l'entrée AUX (4)-- Pour charger l'enceinte, connectez le câble USB/micro USB au port Micro USB (2) et à une source d'alimentation Réglez le volume de l'enceinte à partir de votre dispositif. ATTENTION!

- Maintenez le dispositif loin des sources de chaleur et d'humidité. - La batterie peut varier selon son utilisation. Afin de protéger votre audition, ne mettez pas le volume trop fort pendant de longues périodes de temps.

- Avant la première utilisation, il est recommandé un chargement complet de la batterie. Nettoyez le dispositif avec un chiffon légèrement humide, sans produits abrasifs qui puissent le déterioré.

- Funções: bluetooth, carregamento wireless e modo AUX - Material: ABS - Dimensão: 107 x 57 x 54 mm - Faixa de sinal: 10 m - Potência de saída: 3W - Intervalo de frequência: 2402MHz-2480MHz - Impedância: 4 0 - Bateria: Polímero 300mAh - Tempo de reprodução: 2h - Tempo de carga da bateria: 1h30 MODO DE UTILIZAÇÃO: - Para ligar a coluna deslize o botão ON/OFF (localizado na parte de trás do produto): - Procure o nome do emparelhamento correspondente no seu telemóvel e clique para se emparelhar; Para ligar o seu dispositivo diretamente à coluna insira um cabo AUX no seu dispositivo e na entrada AUX (4); Para carregar a coluna ligue o cabo USB/micro USB à porta Micro USB [2] e a uma fonte de alimentação: - Controle o volume da coluna através do seu dispositivo. ATENCÃO! Mantenha o dispositivo longe de fontes de calor e humidade. A bateria pode variar dependendo do uso. Para proteger a sua audição, não selecione um volume alto por longos períodos. É recomendável que carregue totalmente o produto antes da primeira utilização. Limpe o dispositivo com um pano levemente húmido, sem

INCLUI: USB/micro USB para carregar a bateria e cabo jack

PT | COLUNA BLUETOOTH

INFORMAÇÕES BÁSICAS

1- Carregador Wireless

CARACTERÍSTICAS TÉCNICAS:

2- Porta Micro USB

3- Botão ON/OFF

4- Entrada AUX

Aviso de Segurança: para evitar situações que possam levar a um sobreaquecimento, certifique-se de que a superfície da base de carregamento sem fios está sempre livre de objetos de metal, como moedas ou clipes. Além disso, antes de carregar, remova qualquer objeto metálico preso à parte traseira do telefone, como utensílios de bateria, porta-anéis ou placas usadas para montagem em porta-telefones magnéticos.

IT I ALTOPARLANTE BLUETOOTH

produtos abrasivos que possam danificá-lo.

NFORMAZIONI DI BASE - Caricatore wireless 2- Porta micro USB 3- Pulsante ON / OFF 4 -Ingresso AUX INCLUDE: USB/micro USB per caricare la batteria e cavo jack da 35 mm CARATTERISTICHE TECNICHE: - Funzioni: bluetooth, ricarica wireless e modalità AUX - Materiale: ABS - Dimensioni: 107 x 57 x 54 mm - Portata del segnale: 10 m - Potenza in uscita: 3 W - Gamma di frequenza: 2402 MHz 2480 MHz - Impedenza: 4 Ω - Batteria: Polimero 300 mAh - Tempo di riproduzione : 2h - Tempo di ricarica della batteria: 1h30 ISTRUZIONI PER L'USO: Per accendere l'altoparlante, far scorrere il pulsante ON / OFF [situato sul retro del prodotto]: Cercare il nome del dispositivo associabile corrispondente sul tuo telefono cellulare e fare clic per associare; - Per collegare il dispositivo direttamente all'altoparlante, inserire un cavo AUX nel dispositivo e nell ingresso AUX [4] - Per ricaricare l'altoparlante, collegare il cavo USB / micro USB alla porta Micro USB (2) e ad una fonte di alimentazione - Controllare il volume dell'altoparlante tramite il proprio dispositivo. ATTENZIONE!

Conservare il dispositivo lontano da fonti di calore e umidità. La durata della batteria può variare a seconda dell'utilizzo. Per proteggere l'udito, non utilizzare il volume alto per lunghi periodi. Si consiglia di caricare completamente il prodotto prima del primo

utilizzo. Pulire il dispositivo con un panno leggermente umido, senza prodotti abrasivi che potrebbero danneggiarlo.

Avviso di sicurezza: per evitare condizioni che possono portare al surriscaldamento, assicurarsi che la superficie del pad di ricarica wireless sia sempre libera da tutti gli oggetti metallici, come monete o graffette. Inoltre, prima di caricare, rimuovere qualsiasi elemento metallico attaccato al retro del telefono, come custodie per batterie, supporti per anelli o piastre utilizzate per il montaggio su supporti magnetici per telefono.

CZ | BLUETOOTH REPRODUKTOR

ZÁKLADNÍ INFORMACE: 1- Bezdrátová nabíječka 2- Micro USB vstup 3- Tlačítko ON / OFF 4- Vstup AUX OBSAHUJE: USB/micro USB pro nabíjení baterie a jack kabel TECHNICKÁ CHARAKTERISTIKA-- Funkce: bluetooth, bezdrátové nabíjení a režim AUX - Material: ABS - Rozměry: 107 x 57 x 54 mm Dosah signálu: 10 m
Výstupní napájení: 3W - Rozsah frekvencí: 2402MHz-2480MHz - Odpor: 4 0 - Baterie: Polymer 300mAh - Čas přehrávání: 2h Doba nabíjení baterie: 1b30. NÁVOD K POUŽITÍ: Chcete-li reproduktor zapnout, posuňte tlačítko ZAP / VYP (umístěné na zadní straně produktu). - Vyhledejte odpovídající název párování na mobilním telefonu a kliknutím spáruite: Chcete-li připojit zařízení přímo k reproduktoru, vložte kabel AUX do zařízení a do vstupu AUX [4]; Chcete-li reproduktor nabít, připojte kabel USB / micro USB k portu Micro USB (2) a ke zdroji napájení; – Ovládejte hlasitost reproduktoru pomocí zařízení. VAROVÁNÍ! Chraňte zařízení před zdroji tepla a vlhkosti. Výdrž baterie se může lišit v závislosti na použití reproduktorů. - Z důvodu ochrany sluchu nepoužívejte po delší dobu vysokou hlasitost Před prvním použitím se doporučuje zařízení plně nabít. Zařízení čistěte mírně navlhčeným hadříkem bez abrazivních produktů, které by ho mohly poškodit.

Bezpečnostní varování: Abyste předešli podmínkám, které by mohly vést k přehřátí, ujistěte se, že povrch bezdrátové nabíjecí podložky po celou dobu neobsahuje žádné kovové předměty, například mince nebo kancelářské sponky. Před nabíjením navíc odstraňte veškeré kovové předměty připevněné k zadní části telefonu, například pouzdra na baterie, držáky prstenů nebo štítky používané k připevnění k magnetickým držákům telefonu.

DE I BLUETOOTH LAUTSPRECHER

ÜBERSICHT: 1- Induktives Ladegerät 2- Micro-USB-Anschluss 3- EIN/AUS-Taste 4- AUX-Eingang LIEFERUMFANG: USB/Micro-USB zum Laden des Akkus und Klinkenkabel 3.5 mm TECHNISCHE EIGENSCHAFTEN: - Funktionen: bluetooth, kabelloses Aufladen und AUX-Modus - Material - ABS - Abmessung: 107 x 57 x 54 mm - Signalreichweite: 10 m - Ausgangsleistung: 3W - Frequenzbereich: 2402 MHz - 2480 MHz - Impedanz: 4 Ω - Batterie: Polymer 300mAh - Wiedergabezeit: 2 Stunden - Ladezeit des Akkus: 1 ½ Stunden BEDIENUNGSANLEITUNG: - Um den Lautsprecher einzuschalten, schieben Sie die EIN/AUS-Taste (die Taste befindet sich auf der Rückseite des Artikels - Suchen Sie in Ihrer Auswahlliste auf dem Handy nach dem Namen der entsprechenden Kopplung und wählen sie diese aus. Um Ihr Gerät direkt an den Lautsprecher anzuschließen, stecken Sie das AUX-Kabel in das Gerät und in den AUX-Eingang (4). - Um den Lautsprecher aufzuladen, schließen Sie das USB/Micro-USB-Kabel an den Micro-USB-Anschluss [2] und an eine Stromquelle an. - Steuern Sie die Lautsprecherlautstärke über Ihr Gerät. ACHTUNG! - Halten Sie das Gerät von Wärmequellen und Feuchtigkeit fern. Die Wiedergabezeit kann je nach Gebrauch variieren. Um Gehörschäden zu vermeiden, wählen Sie für längere Wiedergaben keine hohe Lautstärke. - Es wird empfohlen, den Artikel vor dem ersten Gebrauch vollständig aufzuladen.

- Reinigen Sie das Gerät mit einem angefeuchteten Tuch und ohne Scheumittel, diese könnten es beschädigen.

Sicherheitshinweis: Um Bedingungen zu vermeiden, die zu Überhitzung führen können, stellen Sie bitte sicher, dass die Oberfläche des kabellosen Ladekissens jederzeit frei von Metallgegenständen wie Münzen oder Büroklammern ist. Entfernen Sie außerdem vor dem Aufladen alle Metallteile auf der Rückseite des Telefons, z. B. Akkufächer, Ringhalter oder Platten, die zum Anbringen an magnetischen Telefonhaltern verwendet werden.

ES | ALTAVOZ BLUETOOTH

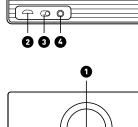
INFORMACIÓN BÁSICA 1- Cargador inalámbric 2- Entrada micro USB 3- Botón ON / OFF 4- Entrada AUX NCLUYE: USB/micro USB para cargar la batería y cable jack de 3.5 mm. CARACTERÍSTICAS TÉCNICAS: -Funciones: bluetooth, carga inalámbrica y modo AUX. - Material: ABS - Dimensiones: 107 x 57 x 54 mm - Rango de señal: 10 m - Potencia de salida: 3 W - Rango de frecuencia: 2402 MHz-2480 MHz - Impedancia: 4.0 - Batería: Polímero 300 mAh - Tiempo de reproducción: 2h - Tiempo de carga de la batería: 1h30 INSTRUCCIONES DE USO: - Para encender el altavoz, deslice el botón ENCENDIDO / APAGADO (ubicado en la parte posterior del producto) Busque el nombre de emparejamiento correspondiente en s teléfono móvil y haga clic para emparejar: Para conectar su dispositivo directamente al altavoz, inserte un cable AUX en su dispositivo y en la entrada AUX [4]; - Para cargar el altavoz, conecte el cable USB / micro USB al puerto Micro USB [2] y a una fuente de alimentación Controle el volumen del altavoz con su dispositivo. iADVERTENCIA! - Mantenga el dispositivo aleiado de fuentes de calor y humedad. - La duración de la batería puede variar según el uso de los altavoces. Para proteger su audición, no utilice un volumen alto durante períodos prolongados, Se recomienda que cargue completamente el dispositivo antes de su primer uso. - Limpiar el dispositivo con un paño ligeramente húmedo, sin productos abrasivos que puedan dañarlo.

Advertencia de seguridad: para evitar condiciones que puedan provocar un sobrecalentamiento, asegúrese de que la superficie de la plataforma de carga inalámbrica esté libre de objetos metálicos en todo momento, como monedas o clips. Además, antes de cargar, retire cualquier elemento metálico adherido a la parte posterior del teléfono, como estuches de batería, soportes para anillos o placas que se utilizan para colocar en soportes magnéticos para teléfonos.

PL I GŁOŚNIK BLUETOOTH

PODSTAWOWE INFORMACJE: 1- Ładowarka bezprzewodowa 2- Weiście Micro USB 3- Przycisk ON / OFF 4- Weiście AUX ZAWIERA: USB/micro USB do ładowania baterii oraz kabel jack 3.5 mm CHARAKTERYSTYKA TECHNICZNA: Funkcje: bluetooth, ładowanie bezprzewodowe i tryb AUX
Materiał: ABS - Rozmiar: 107 x 57 x 54 mm - Zasięg sygnału: 10 m - Moc wviściowa: 3 W. - Zakres częstotliwości: 2402 MHz-2480 MHz - Impedancja: 4 Ω - Bateria: Polimer 300 mAh - Czas gry: 2h - Czas ładowania akumulatora: 1h30 INSTRUKCJA UŻYCIA: - Aby włączyć głośnik, przesuń przycisk ON / OFF (znajdujący się z tyłu produktu) - Wyszukaj odpowiednią nazwę parowania w telefonie komórkowym i kliknij, aby sparować; - Aby podłączyć urządzenie bezpośrednio do głośnika, włóż kabel AUX do urzadzenia i do wejścia AUX (4) - Aby naładować głośnik, podłącz kabel USB / micro USB do portu Micro USB (2) i do źródła zasilania; Kontroluj głośność głośnika za pomocą urządzenia OSTRZEŻENIE! - Trzymaj urządzenie z dala od źródeł ciepła i wilgoci. Czas działania baterii może sie różnić w zależności od użytkowania głośnika. Aby chronić słuch, nie używaj dużej głośności przez dłuższy czas. - Zaleca się pełne naładowanie urządzenia przed pierwszym użyciem. Czyść urządzenie lekko zwilżoną szmatką, bez produktów ściernych, które mogłyby je uszkodzić

Ostrzeżenie dotyczące bezpieczeństwa: Aby uniknąć warunków, które mogą prowadzić do przegrzania, upewnij się, że powierzchnia podkładki do ładowania bezprzewodowego jest zawsze wolna od wszelkich metalowych przedmiotów, takich jak monety lub spinacze biurowe. Ponadto przed ładowaniem należy usunąć wszelkie metalowe elementy przymocowane do tylnej części telefonu, takie jak pojemniki na baterie, uchwyty na pierścionki lub płytki używane do mocowania do magnetycznych uchwytów na telefon.



INSTRUCTION MANUAL

MANUAL DE INSTRUÇÕES

NÁVOD K POUŽITÍ

MANUAL DE INSTRUCCIONES

MANUEL D'INSTRUCTIONS

MANUALE DI ISTRUZIONI

BEDIENUNGSANLEITUNG

INSTRUKCJA UŻYTKOWANIA

NÁVOD NA POUŽITIE

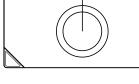
MANUAL DE INSTRUCTIUNI

UPUTSTVA ZA UPOTREBU

UPUTE ZA UPORABU HANDLEIDING HASZNÁLATI UTASÍTÁS INSTRUKTIONSMANUAL BRUKSANVISNINGEN

BRUKSANVISNING

ИНСТРУКЦИЯ ЗА УПОТРЕБА





magnétiques.

Avertissement de sécurité: afin d'éviter les conditions pouvant entraîner une surchauffe, veuillez vous assurer que la surface du chargeur sans fil est à tout moment exempte de tout objet métallique, comme des pièces de monnaie ou des trombones. De plus, avant de charger, veuillez retirer tout élément métallique fixé à l'arrière du téléphone. comme les étuis de batterie, les supports de baque ou les plagues utilisées pour le montage sur des supports de téléphone

SK | REPRODUKTOR BLUETOOTH

ZÁKLADNÉ INFORMÁCIE: 1- Bezdrôtová nabíjačka 2- Micro USB vstup 3- Tlačidlo ON / OFF 4- AUX vstup OBSAHUJE: USB/micro USB na nabíjanie batérie a konektorový kábel 3,5 mm. TECHNICKÉ VLASTNOSTI: - Funkcie: bluetooth, bezdrôtové nabíjanie a režim AUX - Materiál: ABS - Veľkosť: 107 x 57 x 54 mm - Dosah signálu: 10 m Výstupný výkon: 3W - Frekvenčný rozsah: 2402MHz-2480MHz - Impedancia: 4.0 - Batéria: Polymér 300mAh Čas prehrávania: 2 hodiny Čas nabíjanja batérie: 1h30 INŠTRUKCIE NA POUŽÍVANIE: Ak chcete reproduktor zapnúť, posuňte tlačidlo ON / OFF (nachádza sa na zadnei strane produktu) Vyhľadajte zodpovedajúci názov párovania na svojom mobilnom teléfóne a kliknutím spárujte; asocia: Ak chcete zariadenie pripojiť priamo k reproduktoru, vložte kábel AUX do zariadenia a do vstupu AUX [4]; Ak chcete reproduktor nabiť, pripojte kábel USB / micro USB k portu Micro USB (2) a k zdroju napájania; Ovládajte hlasitosť reproduktorov pomocou prístroja. VÝSTRAHAL Uchovávaite prístroi mimo dosahu zdrojov teola a vlhkosti. Výdrž batérie sa môže líšiť v závislosti od používania reproduktorov. Kvôli ochrane sluchu nepoužívajte dlhodobo veľkú hlasitosť. - Pred prvým použitím sa odporúča zariadenie úplne nabiť.

Bezpečnostné varovanie: Aby ste zabránili podmienkam, ktoré by mohli viesť k prehriatiu, uistite sa, že povrch ziadne kovoké predmety, napríklad mince alebo kancelárske sponky. Pred nabijaním navyše odstráhte všetko, čo je na zadnej strane telefónu kovové, napríklad puzdrá na batérie, držiaky tružkov alebo štitky použité na pripevnenie k magnetickým držiakom telefónu.

Prístroj čistite mierne vlhkou handričkou bez abrazívnych

prostriedkov, ktoré by ho mohli poškodiť.

HU | BLUETOOTH HANGSZÓRÓ

ÁLTALÁNOS INFORMÁCIÓK 1- Vezeték nélküli töltő 2- Micro USB bemenel 3- Ki/bekapcsoló gomb 4- AUX bemenet TARTOZÉK: USB/micro USB az akkumulátor és 3,5 mm-es jack kábel töltésére MŰSZAKI LEÍRÁS: - Funkciók: bluetooth, AUX mód, Vezeték nélküli töltés - Anvag: ABS - Méret: 107 x 57 x 54 mm - Jeltartomány: 10 m Kimeneti energia: 3W
Frekvencia tartomány: 2402MHz-2480MHz Feszültség: 4 Ω
Battery: Polimer 300mAh - Üzemidő: 2óra Akkumulátor töltési ideje: 1 óra 30perc
HASZNÁLATI UTASÍTÁS: A hangszóró bekapcsolásához csúsztassa a Ki/bekapcsoló gombot az ON jelzésre (a termék hátulján található) Keresse meg a megfelelő párosítási nevet a mobiltelefonján, és kattintson a párosításra; - Ha készülékét közvetlenül a hangszóróhoz kívánja csatlakoztatni, helvezzen ALIX káhelt a készülékhe és az ALIX hemenethe [4] - A hangszóró feltöltéséhez csatlakoztassa az USB / mikro USB kábelt a Micro USB porthoz (2) és egy áramforráshoz A csatlakoztatott készüléke segítségével szabálvozhatja a hangszóró hangerejét. FIGYELEM!

Tartsa távol a készüléket hő- és nedvességforrásoktól.
Az akkumulátor időtartama a hangszóró használatától függően változhat.
A hallás védelme érdekében ne használjon huzamosabb ideig

- A latas verene el acceler ne nasznagon nozanosabi neg magas hangerő.
 - Javasoljuk, hogy az első használat előtt töltse fel teljesen a
- készüléket. - Tisztítsa a készüléket enyhén nedves ruhával, és ne használjon súrolószert, amely károsíthatia azt.

Bitonsági figvelmeztetés. A túlmelegedési okozó körülmények megelőzése érdekében kérjük, győzőijön meg arról, hogy a veztek netkuli töltőpárna felülete mindig mentes minden fém tárgyaktól, például érnekkől vagy gemkapcsoktól. Eznekívú, mielőtt töltene, kérjük, távoltson el minden, a telefon hátuljához rögzített férnes elemet, például akkumulátor tökokat, gyűrűtartókat vagy lemezket, amelyeket mágneses telefonok tartólhoz való khúzáshor basználnak. RO **I BOXA BLUETOOTH**

INFORMATII DE BAZĂ - Incarcator Wireles 2- Intrare Micro USB 3- Buton ON/OFF 4- AUX intrare INCLUDE: USB/micro USB pentru încărcarea bateriei și cablu jack de 3.5 mm CARACTERISTICI TEHNICE: - Functii: bluetooth. încărcare wireless si mod AUX - Material: ABS - Dimensiune:107 x 57 x 54 mm - Distanta semnalului: 10 m - Putere de ieşire: 3W Interval de frecvență: 2402MHz-2480MHz
Impedantă: 4 Ω - Baterie: Polimer 300mAh - Timp de redare: 2 ore - Timp de încărcare a bateriei: 1 ora 30 min. ÎNSTRUCTURI DE UTILIZARE: Pentru a porni boxa, glisați butonul ON/OFF (situat pe partea din spate a produsului) - Căutați numele boxei pe telefon mobil și faceți clic pentru a - Pentru a conecta dispozitivul direct la boxa, introduceti un cablu AUX în dispozitivul dvs. și în intrarea AUX [4]; Pentru a încărca boca, conectați cablul USB/micro USB la portul Micro USB [2] si la o sursă de alimentare: Controlați volumul difuzorului utilizând dispozitivul dvs. ATENTIE! Tineți anaratul departe de surse de căldură și umiditate. Durata bateriei poate varia în functie de utilizarea boxei. - Pentru a vă proteja auzul, nu utilizați volum mare pentru perioade lungi de timp. - Se recomandă să încărcati complet boxa înainte de prima

Avertisment de siguranță: Pentru a preveni condițiile care pot duce la suprăincălzire, asigurați-wă că suprăfața platice în orice moment, cum ar fi monedele sau agrafe de hărite. În plus, înainte de încărcare, vă rugăm să îndepărtați orice element metalic atașat la partea din spate a telefonului, cum ar fi carcasele bateriei, suporturile manetice ale sup lăcile utilizate pentru montarea pe suporturile manetice ice

Curătati dispozitivul cu un servetel putin umed, fără produse

abrazive care l-ar putea deteriora.

telefonului.

DK I BLUETOOTH HØJTALER

BASIS INFORMATION - Trådløs oplader 2- Micro USB input 3- TÆND/SLUK knap 4- AUX input INKLUDERER: USB/micro USB til opladning af batteriet og iackkabel 3.5 mm TEKNISKE EGENSKABER: - Funktioner: bluetooth, trådløs opladning og AUX-tilstand - Materiale · ABS - Størrelse: 107 x 57 x 54 mm - Signal længde: 10 m - Output strøm: 3W - Frekvensområde: 2402MHz-2480MHz - Impedance: 4 Ω - Batteri: Polymer 300mAh - Spilletid: 2h - Batteri opladningstid: 1h30 BRUGSANVISNING: - For at tænde for højttaleren skal du skubbe TÆND / SLUK-knappen (placeret på bagsiden af produktet) Søg efter det tilsvarende parringsnavn på din mobiltelefon, og klik for at parre; - For at slutte din enhed direkte til højttaleren skal du indsætte et AUX-kabel i din enhed og i AUX-indgangen (4); - For at oplade højttaleren skal du slutte USB / micro USB-kablet til Micro USB-porten (2) og til en strømkilde; Kontroller højttalerlydstyrken ved hjælp af din enhed. ADVARSEL! - Hold enheden væk fra varmekilder og fugt. - Batteriets varighed kan variere afhængigt af højttalerforbruget. - Brug ikke høj lydstyrke i lange perioder for at beskytte din hørelse. - Det anbefales, at du oplader enheden fuldt ud, før den bruges første gang. Rengør enheden med en let fugtig klud uden slibende produkter, der kan beskadige den.

Sikkerhedsadvarset: For at forhindre forhold, der kan føre til overophedning, skal du sørge for, at den trådløse opladningsplades overflade er fri for alle metalgenstande til enhver tid, såsom mønter eller

papirclips. Derudver skal du inden opladning fjerne att metal, der er fastgjort på bagsiden af telefonen, såsom batterikasser, ringholdere eller plader, der bruges til mouting til magnetiske telefonholdere, SR | BLUETOOTH ZVUČNIK

OSNOVNE INFORMACIJE Bežični punjač 2- Micro USB ulaz 3- ON/OFF tipka 4- AUX ulaz UKLJUČUJE: USB/micro USB za punjenje baterije i kabl za priključak 3,5 mm Funkcije: bluetooth, bežično punjenje i AUX - Materijal: ABS - Veličina: 107 x 57 x 54 mm - Domet signala: 10 m Izlazna snaga: 3W
Frekvencija: 2402MHz-2480MHz - Otpor: 4 Ω - Baterija: Polimer 300mAh - Vreme reprodukcije: 2h - Vreme punjenja baterije: 1h30 UPUTSTVA ZA UPORABU: - Kako biste uključili zvučnik, prebacite ON/OFF tipku (nalazi se na pozadini proizvdal Tražite naziv za uparivanje na svom mobilnom uređaju i odaberite za uparivanie: Kako biste uređaj spojili direktno na zvučnik, koristite AUX kabel i uključite ga u svoj uređaj i u AUX ulaz (4); - Kako biste napunili uređaj, spojite USB/micro USB kabel sa Micro USB ulazom [2] i sa izvorem energije; Podesite jačinu volumena na svom uređaju. UPOZORENJE! - Držite uređaj podalje od izvora topline i vlage. Trajanje baterije može varirati zavisno od korišćenja zvučnika.
Kako biste zaštitili svoj sluh, ne koristite pojačan volumen tokom dugih perioda. Preporučljivo je da napunite uređaj do kraja pre prve upotrebe. Čistite uređaj blago vlažnom krpom, bez korišćenja abrazivnih sredstava

Bezbednosno upozorenje: Da biste sprečili uslove koji mogu dovesti do pregrevanja, vodite računa da površina bežičnog jastuka za punjenje u svakom trenutku nema metalnih predmeta, poput novčića ili spajalica. Pored toga, pre punjenje u klonite bilo šta metalno privršćeno na zadnjoj strani telefona, kao što su futrole za baterije, nosači prstena ili pločice koje se koriste za postavljanje na magnetne držače telefona.

NO | BLUETOOTH HØYTALER

GRUNNLEGGENDE INFORMASJON: - Trådløs lader 2- Micro USB-inngang 3- PÅ / AV-knapp 4- AUX-inngang INKLUDERER: USB/microUSB for å lade batteriet, og jackkabel 3.5 mm TEKNISKE EGENSKAPER: Funksjoner: bluetooth, trådløs lading og AUX-modus - Materiale ABS - Størrelse: 107 x 57 x 54 mm - Signalområde: 10 m - Utgangseffekt: 3W - Frekvensområde: 2402MHz-2480MHz - Impedans: 4 Ω - Batteri: Polymer 300mAh - Spilletid: 2t - Batteriets ladetid: 1t 30 min INSTRUKSJONER FOR BRUK: - For å slå på høyttaleren, skyv PÅ / AV-knappen (plassert på baksiden av produktet) - Søk etter det tilsvarende paringsnavnet på mobiltelefonen din og klikk for å parre; For å koble enheten direkte til høyttaleren, sett inn en AUX-kabel i enheten og i AUX-inngangen (4); - For å lade høyttaleren, koble USB / micro USB-kabelen til Micro USB-porten (2) og til en strømkilde; - Kontroller høyttalervolumet ved hjelp av enheten. ADVARSEL! - Hold enheten borte fra varme kilder og fuktighet. - Batteriets varighet kan variere avhengig av høvttalerbruk. - Ikke bruk høyt volum i lange perioder for å beskytte hørselen din. - Det anbefales at du lader enheten helt før den brukes første

gang. - Rengjør enheten med en litt fuktig klut, uten slipende produkter som kan skade den.

Sikkerhetsadvarsel: For å forhindre forhold som kan

føre til overoppheting, må du sørge for at overflaten for den trådløse ladeplaten til enhver tid er fri for alle

metallgjenstander, for eksempel mynter eller binders. I

tillegg må du fjerne alt metallisk som er festet på baksiden av

ringholdere eller plater som brukes til å montere magnetiske

telefonen før du lader den, for eksempel batterikasser,

telefonholdere

HR | BLUETOOTH ZVUČNIK

OSNOVNE INFORMACIJE 1**-** Bežični punjač 2- Micro USB ulaz 3- ON/OFF tipka 4 – AUX ulaz <u>UKLJUČUJE:</u> USB/micro USB za punjenje baterije i priključni kabel TEHNIČKE KARAKTERISTIKE: Funkcije: bluetooth, bežično punjenje i AUX Materijal: ABS - Veličina: 107 x 57 x 54 mm - Doseg signala: 10 m - Izlazna snaga: 3W - Frekvencija: 2402MHz-2480MHz - Otnor: 4 0 - Baterija: Polimer 300mAh - Vrijeme reprodukcije: 2h - Vrijeme nunjenja baterije 1h30 UPUTSTVA ZA UPORABU Kako biste uključili zvučnik, prebacite ON/OFF tipku (nalazi se na pozadini proizvdal Tražite naziv za uparivanje na svom mobilnom uređaju i odaberite za uparivanie: Kako biste uredai spojili direktno na zvučnik, koristite AUX kabel i uključite ga u svoj uredaj i u AUX ulaz [4]; - Kako biste napunili uređaj, spojite USB/micro USB kabel sa Micro USB ulazom (2) i sa izvorem energije; - Podesite jačinu volumena na svom uređaju UP0Z0RENJE! Držite uredaj podalje od izvora topline i vlage.
Trajanje baterije može varirati ovisno o korištenju zvučnika. - Kako biste zaštitili svoj sluh, ne koristite pojačan volumen tijekom dugih perioda. Preporučljivo je da napunite uređaj do kraja prije prve uporabe Čistite uređaj blago vlažnom krpom, bez uporabe abrazivnih nroizvoda

Sigurnosno upozorenje: Kako biste spriječil uvjete koji mogu dovesti do pregrijavanja, pobrinite se da površina bežičnog jastuka za punjenje u svakom trenutku nema metalnih predmeta, poput novčića ili spajalica. Osim toga, prije punjenja uklonik sve metalene demente pričvršćene na stražnoj strani telefona, kao što su futrole za baterije, nosači prstena ili pločice koje se koriste za postavljanje na magnetne držaće telefona.

SV | BLUETOOTH-HÖGTALARE

GRUNDLÄGGANDE INFORMATION 1 - Trådlös laddare 2- Micro USB-port 3- PÅ / AV-knapp 4- AUX-port INKLUDERAR: USB/microUSB för att ladda batteriet och jackkabel TEKNISKA EGENSKAPER: Funktioner: bluetooth, trådlös laddning och AUX-läge - Material - ABS - Storlek: 107 x 57 x 54 mm - Signalområde: 10 m - Uteffekt: 3W - Frekvensomfång: 2402MHz-2480MHz - Impedans: 4 Ω - Batteri: Polymer 300 mAh - Speltid: 2h - Batteriets laddningstid: 1h30 BRUKSANVISING - För att slå på högtalaren, skjut PÅ / AV-knappen (på produktens baksida) - Sök efter motsvarande parningsnamn på din mobiltelefon och klicka för att para ihop; För att ansluta din enhet direkt till högtalaren, sätt in en AUX-kabel i enheten och i AUX-porten [4] - För att ladda högtalaren, anslut USB / micro USB-kabeln till Micro USB-porten (2) och till en strömkälla; - Kontrollera högtalarvolvmen med din enhet. VARNING! Håll enheten borta från värmekällor och fukt Batteriets varaktighet kan variera beroende på högtalarens användning.

användning. - För att skydda din hörsel, använd inte hög volym under långa perioder.

 Vi rekommenderar att du laddar enheten helt innan den arvänds första gången.
Rengör enheten med en lätt fuktad trasa utan slipande produkter som kan skada den.

Säkerhetsvarning: För att förhindra förhållanden som kan leda till överhetning, se till att den trådiösa laddningsplattans yta alltid är fri från alla metallföremål, t.ex. mynt eller gem. Dessutom måste du ta bort allt metalliskt som är fäst på bäskidan av telefonen, t.ex. batterfödral, ringhålare eller plattor som används för att montera magnetiska telefonhållare dem.

NL | BLUETOOTH-LUIDSPREKER

BASISINFORMATIE: 1- Draadloosch arge 2- Micro USB-ingang 3- AAN/UIT-knop 4- AUX-ingang INCLUSIEF: USB/micro USB om de batterij op te laden, en jack-kabel 3,5 mm TECHNISCHE KENMERKEN: - Functies: bluetooth, draadloos opladen en AUX-modus - Materiaal: ABS - Grootte: 107 x 57 x 54 mm - Signaalbereik: 10 m - Uitgangsvermogen: 3W - Frequentiebereik: 2402 MHz-2480 MHz - Impedantie: 4 Ω - Batterij: Polymeer 300mAh - Speeltijd: 2u Oplaadtijd van de batterij: 1u30 INSTRUCTIONS VOOR GEBRUIK: - Als u de luidspreker wilt inschakelen, schuift u de aan/uit-knop (op de achterkant van het product) Zoek naar de bijbehorende koppelingsnaam op je mobiele telefoon en klik om te koppelen; - Als u uw apparaat rechtstreeks op de luidspreker wilt aansluiten plaatst u een AUX-kabel in uw apparaat en in de AUX-ingang [4]; Als u de luidspreker wilt opladen, sluit u de USB/micro-USB-kabel aan op de Micro USB-poort [2] en op een voedingsbron: - Bedien het volume van de luidspreker met uw apparaat. WAARSCHUWING - Houd het apparaat uit de buurt van warmte- en vochtbronnen. - De duur van de batterij kan variëren afhankelijk van het gebruik van de luidspreker. - Gebruik lange tijd geen hoog volume om uw gehoor te - Het wordt aanbevolen het apparaat volledig op te laden voor het

eerste gebruik. - Maak het apparaat schoon met een licht vochtige doek, zonder schurende producten die het kunnen beschadigen.

Veiligheidswaarschuwing: om omstandigheden te voorkomen die tot oververhitting kunnen leiden, moet u oplaadstation te allen tijde vrij is van metalen voorwerpen, zoals munten of paperclips. Verwijder bovendien vóór het opladen alle metalen voorwerpen die aan de achterkant van de telefoon zijn bevestigd, zoals batterijhouders, ringhouders of platen die worden gebruikt om aan magnetische telefoonhouders te bevestigen.

BG | BLUETOOTH ВИСОКОГОВОРИТЕЛ

ОСНОВНА ИНФОРМАЦИЯ: 1- Безжично зарядно устройство 2- Micro USB exor 3- Бутон за включване / изключване 4- AUX вход ВКЛЮЧВА: USB/microUSB за зареждане на батерията и жак кабел 3.5 мм ТЕХНИЧЕСКИ ХАРАКТЕРИСТИКИ Функции: bluetooth, безжично зареждане и AUX режим - Материал ABS - Размер: 107 x 57 x 54 mm - Обхват на сигнала: 10 m - Изходна мошност: 3W - Честотен обхват: 2402MHz-2480MHz - Импеданс: 4 Ω - Батерия: Полимер 300mAh - Време за игра: 2ч - Време за зареждане на батерията: 1h30 ИНСТРУКЦИИ ЗА УПОТРЕБА: - За да включите високоговорителя, плъзнете бутона ON / OFF (намира се на пърба на продукта) Потърсете съответното име за сдвояване на вашия мобилен телефон и кликнете за сдвояване; - За да свържете вашето устройство директно към високоговорителя, вкарайте AUX кабел във вашето устройство и в AUX входа (4); - За да заредите високоговорителя, свържете USB / micro USB кабела към Micro USB порта (2) и към източник на захранване; - Контролирайте силата на звука на високоговорителя, като използвате вашето устройство. ВНИМАНИЕ!

 Пазете устройството далеч от източници на топлина и влага.
Издръжливостта на батерията може да варира в зависимост от употребата на високоговорителя.

- За да защитите слуха си, не използвайте голяма сила на звука за дълги периоди.

 Препоръчително е да заредите напълно устройството преди първата му употреба,
Почиствайте устройството с леко влажна кърпа, без абразивни

продукти, които могат да го повредят.

Предупреждение за безопасност: За да предотвратите условия, които могат да доведат до преграване, моля, учерете се, че повърхността на безеичната подложка за зареждане по всяко време без метални предмети, като мотети кии кламери. Осате тоза, преди зареждане, моля, премажиете всичко метално, прикрепено към гърба на толефона, като кальфи за батерии, държани за пръстени или

телефона, като калъфи за батерии, държачи за пръстени или плочи, използвани за поставяне на магнитни стойки към телефонни стойки.


SPECIFICATIONS.

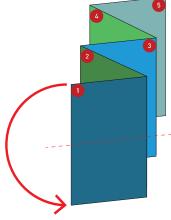
Dimensions:

Total Open - 260 x 214mm Final/folded - 52 x 107mm

Fold:

- 1st in accordion fold style | 2nd then fold it in half. **Result:** ten panelswith the same size.





FCC Statement:

This device complies with Part 15 of the FCC rules. Operation is subject to the following two conditions: 1) this device may not cause harmful interference, and 2) this device must accept any interference received, including interference that may cause undesired operation.

This equipment has been tested and found to comply with the limits for a Class B digital device, pursuant to Part 15 of the FCC rules. These limits are designed to provide reasonable protection against harmful interference in a residential installation. This equipment generates, uses and can radiate radio frequency energy and if not installed and used in accordance with the instructions, may cause harmful interference to radio communications. However, there is no guarantee that interference will not occur in a particular installation. If this equipment does cause harmful interference to radio or television reception, which can be determined by turning the equipment off and on, the user is encouraged to try correct the interference by one or more of the following measures:

- Reorient the receiving antenna.
- Increase the separation between the equipment and receiver.
- Connect the equipment into and outlet on a circuit different from that to which the receiver is connected.
- Consult the dealer or an experienced radio/TV technician for help.

Changes or modifications not expressly approved by the party responsible for compliance could void your authority to operate the equipment.

The distance between user and products should be no less than 20cm