

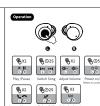
备注: 1、说明书用80克重书写纸

2、黑白打印 3、双面打印,前三种语言正面









Problem handling

Can be connected but there is no sound:
 Click the right earbuds to increase the volume.



EC REP obligate 20/8337 market an Extraordische Constitute 20/8337 market 20/837 market 20/8

убонз РС (€ № <u>Т</u> <u>@</u> 🗘 😨

NOTE: This equipment has been tested and found to cough with the limits for a Clace B digital device, pursuant to pair. 15 of the PCC Rules. These limits are designed to provide 15 of the PCC Rules. These limits are designed to provide rescensible protection against harmful interference in a residential installation. This equipment generates uses and are radiate radial regularly energy and if, moi installed and used in accordance with the instructions, may cause harmful interference to action communications. However, there is no

hat to which the receiver is connected. Consult the dealer or an experienced radio/TV tec

This device compiles with Part 15 of the FCC Rules. Operation is subject to the following two conditions:
(1) this device may not cause harmful interference, and (2) this device must accept any interference received, including interference that may cause undesired operation.





() 25: Pres








Sicherheitshinweise

1. Istalen Sie das Produkt von extrem helben und kalten Umgebungen fern, da dies den Akku und den Schaltureis beschädigen kann.
2. Vermeiden Sie das Einstauchen von Flüssigkeiten in das Produkt nicht.
2. Teringen Sie das Produkt nicht.
4. Verwenden Sie kanne konzentinierten chemischen Produkte Beitrungsmeitste, und Frodukt zu erleigen.
6. Verwenden Sie kalne konzentinierten chemischen Produkte Beitrungsmeitste, und Frodukt zu erleigen.
6. Verwenden Sie und Sylukt Nectrell Die Anschließen der verstanden.
6. Verwenden Sie und Sylukt Nectrell Die Anschließen der verstanden.
6. Verwenden Sie und Sylukt Nectrell Die Anschließen der verstanden.
6. Verwenden Sie und Sylukt Nectrell Die Anschließen der verstanden.
6. Verwenden Sie und Sylukt Nectrell Die Anschließen der verstanden.
6. Verwenden Sie und Sylukt Nectrell Die Anschließen der verstanden.
6. Verwenden Sie der Stelle S

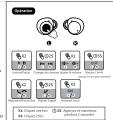


works FC (€ HK X ∰ ∰ 🗘 🕲











Peut être connecté mais il n'y a pas de son : Cliquez au ries écouteurs de droite pour augmente le volume.

3) L'un des écouteurs ne peut pas être chargé : Nettorpez les points de contact de charge des écoutes du bollier de charge.

3) L'un des écouteurs ne peut pas être connecté : Réfinitissique les écouteurs.



dommages. 6. Ne jetez pas ou ne placez pas le produit au hasard près du fer ou à haute température pour éviter le danger d'explosion. EC REP Set State (1994) And Consulting Carbot Representation Consulting Carbot Representation (1994) And Control (1994) And Con UK REP Suite 11, First Floor, May Road, Business C Taffs Well, Card E, Makes, CF15 TQR Contactifications are

Words FC CE SS X ® 🐧 🕏













Può essere collegato ma non c'è suono: Fare clic sugli auricolari di destra per aumentare il

volume.

[®] Uno degli auricolari non può essere caricato:

Pulisci i punti di contatto di ricarica degli auricolari della custodia di ricarica.

[®] Non è possibile collegare uno degli auricolari:

Ripristina gli auricolari.



Manejo de problemas



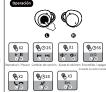
struzioni di sicurezza

и́онs РС (€ 🖽 🗵 😤 🚨 🕲

















Las instrucciones de seguridad

el producto. olo una fuente de alimentación de 5V/LA. Conectar el fe la fuente de alimentación demasiado alto puede ca rosser



woods F© CE ME ME CO ®

















安全についての案内



words FC CE EK E ® ♠ ®